

 “**新手專享**”

註冊並入金 BTCC，領取最高價值**17,500USDT**獎勵。
推薦好友還有更多返佣獎勵。


立即註冊/查看詳情

如何用趨勢線判斷支撐位和壓力位？3分鐘教會你上升/下降趨勢線畫法

原文：

<https://www.btcc.com/zh-TW/academy/financial-investment/trend-line-drawing>

股價在K線圖中的走勢可分為3類，也就是「**多頭**」、「**空頭**」以及「**盤整**」，當股價走勢處於**多頭趨勢**時，投資人跟著做多獲利的機率較高，而當股價走勢處於**空頭趨勢**，這時候順勢做空賺錢的機會較高，而當盤勢不上不下，處於方向不明的整理態勢時，觀望不躁進會是明智的選擇。

那麼，該如何判斷目前盤勢處於哪種趨勢？

在技術分析中，除了可以利用均線排列方式來判斷趨勢方向外，還有更簡單的判斷方式，就是在K線圖上畫「**趨勢線**」。

那麼，什麼是趨勢線？趨勢線怎麼畫？本文將為您介紹趨勢線的畫法和趨勢線的作用，並且在文末推薦畫趨勢線的APP軟體。



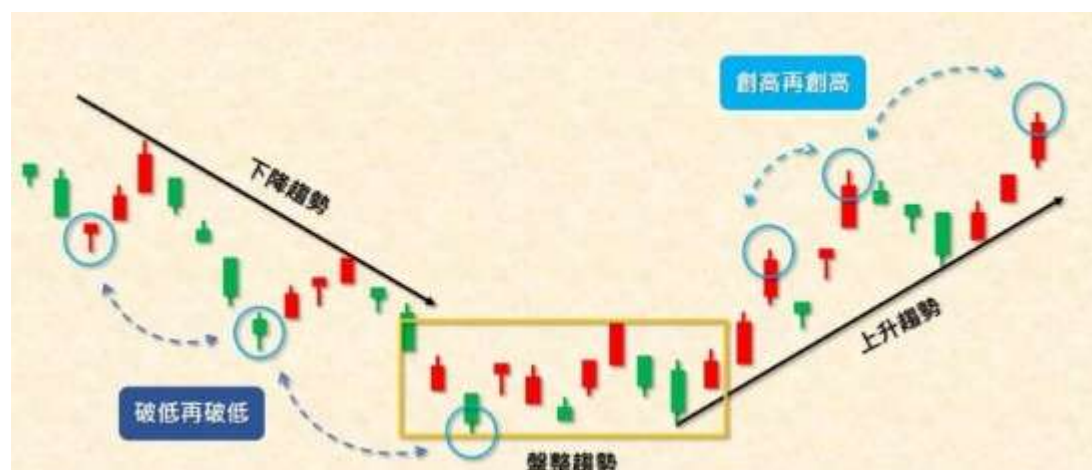
趨勢線是什麼？

趨勢線顧名思義就是用來判斷股票/指數/商品走勢的線，是分析師在行情圖上來以主觀畫出來的一條直線。通常是從一個價格的區間內最低點/最高點，到一個價格的區間內最高點/最低點之間相連接，從而根據這根直線判斷該行情屬於一個多頭趨勢或者一個空頭趨勢，或者是一個區間橫盤震盪的行情。同時可以通過趨勢線尋找到一個買點/賣點，支撐/阻力位，對投資者從事交易起到很好的輔助作用。

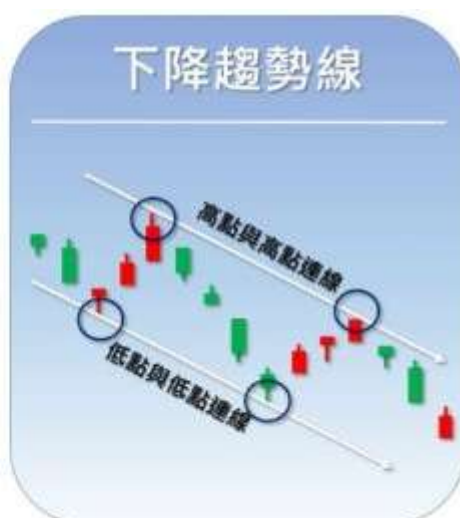
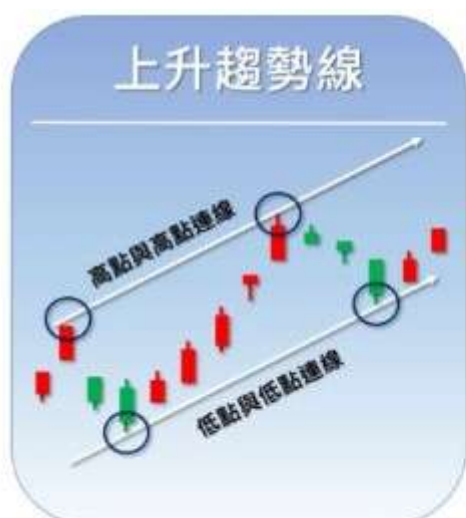
比如當一段明顯的上行趨勢之中，投資者可以通過K線運行到趨勢線的支撐位建立多頭頭寸，到趨勢線的壓力位選擇平倉離場。空頭趨勢中可以選擇趨勢線的阻力位建立空頭頭寸，從下行趨勢線的支撐位選擇平倉離場。假若一段行情強勢破位趨勢線，則在近段時間內趨勢很有可能發生變化，提醒投資者離場或新一波趨勢的到來。


趨勢線可以分為「**上升趨勢**」、「**下降趨勢**」及「**盤整趨勢**」3種。

- **上升趨勢**：股價漲過高點再過高，一路上漲。
- **下降趨勢**：股價跌破低點再破低，一路下跌。
- **盤整趨勢**：沒有明確方向，在一個範圍內來回游走。



而常用的**趨勢線**有2種，「**上升趨勢線**」與「**下降趨勢線**」，顧名思義在**多頭時期**行情向上發展可以觀察**上升趨勢線**，在**空頭時期**行情向下發展則可以觀察**下降趨勢線**。





[下載Android版](#)

[下載iOS版](#)

[台灣用戶專享優惠活動（10,055 USDT 交易大禮包）<<<<](#)

上升、下降趨勢線的畫法

1、上升趨勢線怎麼畫？

上升趨勢線是在商品價格持續上漲的過程中，將每次價格的最低點（2個以上）連接而形成的趨勢線。如果一個商品價格在運行的過程中底部持續抬高，呈現一個很有節奏的漲幅，那從它的低點之間就能夠畫出一條上行趨勢線，如圖中所示。



上圖為GBPUSD的四小時級別走勢圖，主要截取2018年3月1日-3月27日的行情。從圖中可以看見，3月1日歐盤時間段走出了一波上升行情，到了3月9日時候再拉高，此時GBPUSD的出現了兩個不斷抬高的底部，也可以畫出一條上升趨勢線。後續1月16日行情回調到趨勢線位置時依舊拉高上行。

2、下降趨勢線怎麼畫？

下降趨勢線是在商品價格持續下降的過程中，將每次價格的最高點（2個以上）連接而形成的趨勢線。如果一個商品價格在運行的過程中，高點持續降低，呈現一個很有節奏的跌幅，那從它的高點之間就能夠畫出一條下行趨勢線，如圖中所示。



上圖為GBPUSD的四小時級別走勢圖，主要截取2018年1月25日-2月27日的行情。從圖中可以看見，1月25日美盤時間段走出了一波下降行情，到了2月2日再次走出一波下降行情。這個時間段的GBPUSD高位不斷降低，從兩個高點之間也可以畫出一條下降趨勢線。後續2月16日、2月26日行情回調到趨勢線位置時。依舊受到趨勢線壓制下行。

趨勢線畫法示例

趨勢線畫法理論聽起來十分簡單，但實際應用中需要靈活變通才能找出最有效的趨勢線。

以那斯達克指數周圖為例，從2020年初到2021年底的一段大的上升趨勢的三條不同趨勢線的畫法和區別。



趨勢線	顏色	註釋
趨勢線1	紅色	根據傳統的趨勢線畫法理論畫出，即連接上升趨勢的起點和次低點。價格後市不斷來回穿越此線，它沒有任何參考價值。
趨勢線2	黃色	第一個低點仍是2020年初趨勢的起點，第二個點則是選擇2021年初的回調低點。價格後市亦不斷來回穿越此線，它亦無參考價值。

趨勢線3

綠色

第一低點選擇2020年9月的回調低點，第二低點選擇2021年2月的回調低點。畫出後，後市有還兩個價格低點落在它上面，顯然它最有效。

因此，當用趨勢的起點無法畫出有效的趨勢線時，交易者可以選擇其它的低點（上升趨勢）或高點（下降趨勢）來做為趨勢線的起點，來嘗試畫出最有效的趨勢線。



[下載Android版](#)

[下載iOS版](#)

[台灣用戶專享優惠活動（10,055 USDT 交易大禮包）<<<<](#)

軌道線畫法

軌道線是趨勢線的延伸，也稱為通道線，它也分為兩種類型：

- 上升軌道線：將趨勢線平移至上升趨勢中的一個高點，與上升趨勢線一起構成一個上升軌道，起著壓力線的作用。
- 下降軌道線：將趨勢線平移至下降趨勢中的一個低點，與下降趨勢線一起構成一個下降軌道，起著支撐線的作用。

以上文的那斯達克指數的上升趨勢線3為例，便可以平移構成一個上升軌道。上升軌道畫出後，其軌道線兩次（黃色圓圈標記處）準確的預測了上方的壓力位。



趨勢線的作用，能夠透漏出什麼訊息？

知道上升/下降趨勢線怎麼畫之後，接下來我們將闡述如何通過趨勢線是識別變盤信號。

1、用於判斷空頭轉變成為多頭



上圖是GBPUSD的四小時級別走勢圖，從前段部分可以很明顯的看出一個空頭趨勢，每當價格回調到趨勢線位置總會遭到空頭打壓下行。而變盤信號來自於3月13日（圖中黃色方框位置），當天價格成功上破下行趨勢並打破了空頭趨勢。3月16日再次回調到原本下行趨勢線的位置，本次則構成了一個支撐位，多頭行情開啟。

所以，在一個明顯的空頭趨勢當中，行情價格強勢上破下行趨勢線之後，看空立場改變，空頭轉變成為多頭。

2、用於判斷多頭轉變成為空頭



上圖是GBPUSD的四小時級別走勢圖，從前段部分可以很明顯的看出一個多頭趨勢，每當價格回調到趨勢線位置總會得到多頭支撐上行。而變盤信號來自於9月21日（圖中黃色方框位置），當天GBPUSD收大陰線向下突破趨勢線，9月26日再次回調到原本趨勢線的位置，本次則構成了一個阻力位，空頭行情開啟。

所以，在一個明顯的多頭趨勢當中，行情價格強勢下破上漲趨勢線之後，看多立場改變，多頭轉變成為空頭。



[下載Android版](#)

[下載iOS版](#)

[台灣用戶專享優惠活動（10,055 USDT 交易大禮包）<<<<](#)

畫趨勢線的APP

1、Tradingview軟體

TradingView可以說是全球在網頁K線圖上最專業的網站了，凡是在網頁上提供K線圖的，大部分使用的都是TradingView的技術。而且TradingView還提供了畫圖、標注、提醒功能。以上的所有圖片均在TradingView內截取。

2、MT4軟體

MetaTrader 4由邁達克軟體公司發佈專為金融仲介機構定制的先進網上交易平臺，軟體包括各種交易執行功能、無限量圖表、大量技術指標和曲線、自定義指標及腳本。也提供外匯、差價合約、股票和期貨市場等金融產品交易的交易平臺邊，邊畫圖邊交易兩不誤。

在 BTCC 購買股票、黃金

BTCC 交易所不僅可以買賣比特幣等主流的加密貨幣期貨，還可以購買黃金、白銀、股票等期貨產品，讓你實現資產的合理配置。手續費比CFD平台更低。出入金更便捷。

》》》 [股票VS加密貨幣，哪一個更值得投資？為什麼應該投資虛擬貨幣？](#)

》》》 [比特幣vs黃金，哪一個更好？比特幣可以取代黃金嗎？](#)

》》》 [外匯VS虛擬貨幣，哪一個優勢更大？為什麼推薦投資加密貨幣？ - BTCC](#)

BTCC 最新推出了代幣化的股票、黃金、白銀等產品，這些代幣化的期貨合約是BTCC發明的創新產品，用戶可以在我們的平台上用USDT交易股票和貴金屬商品。

通證代幣 - 合約細則

產品	交易時間 (UTC+8)		槓桿	最小變動價格	最低交易手數	強平比例
	夏令	冬令				
GOLDUSDT (黃金)	交易時間 星期一07:00- 星期六05:45	交易時間 星期一06:00 - 星期六04:45	150x	0.01	1	30%
SILVERUSDT (白銀)			150x	0.001	100	
AAPLUSDT (蘋果)	交易時間 星期一至星期五 每日22:30- 次日05:00	交易時間 星期一至星期五 每日21:30- 次日04:00	50x	0.01	1	
TSLAUSDT (特斯拉)			50x	0.01	1	
METAUSDT (Meta)			50x	0.01	1	
TSMUSDT (台積電.US)			50x	0.01	1	
MSFTUSDT (微軟)			50x	0.01	1	

購買方式:

轉到[「行情」](#)頁面，點選「USDT合約」的「永續」，就可以快速進行交易了！

[註冊 BTCC 贏3500U豐厚贈金（入金活動）](#)

以下是在BTCC 進行合約交易的具體方法：

》》》[BTCC虛擬貨幣交易所 加密虛擬貨幣期貨合約交易指南](#)

當前註冊BTCC的新用戶，都可以在註冊日起計30天內參與**新手 3,500 USDT 贈金活動**，此外，註冊成功後只需充值 **200 U**，即可成為 **BTCC 會員**，享受超低手續費用。隨著會員等級的提升，最多可享受 50% 的折扣唷！

活動規則如下：[新手專享好禮相送！！](#)



在 BTCC 開啟投資理財旅程

更多投資理財的資訊請看：

[2023台灣股市時間 | 台股交易（開盤/收盤/夜盤）、收市時間一覽](#)

[人民幣現在可以買嗎？2022-2023人民幣走勢分析及預測](#)

[特斯拉股票怎麼買？可以買嗎？為何Tesla股價不斷創新高？](#)

[外匯保證金交易平台怎麼選？2022台灣外匯交易平台排名及推薦](#)

[如何辨別外匯保證金詐騙？辨別MT5、MT4黑平台技巧](#)

[外匯投資必看 | 外匯怎麼玩？如何看？新手如何玩外匯賺錢？](#)

[CFD是什麼？CFD差價合約交易平台、風險及投資教學](#)

[澳幣值得買嗎？2022澳幣匯率走勢分析及預測](#)

[K線圖（蠟燭圖）是什麼？新手如何看 k 線？](#)

[外幣投資教學懶人包 | 新手如何買外幣？怎麼投資？](#)

[現在適合買美金嗎？2022美金匯率走勢預測及如何投資](#)

[幹旋金是什麼？多少才合理？下幹旋一定要知道的技巧及注意事項](#)

[股票抽籤是什麼？抽籤的流程有哪些？申購新股的技巧和心得分享](#)

[股價淨值比PBR是什麼？如何計算？多少合理？如何用PBR選股？](#)

[美股怎麼買？美股開戶要選哪一間？2022美股開戶及投資教學](#)

[權值股是什麼？如何投資？2022台股、美股權值股市值排名](#)

[2022股票入門教學 | 新手玩股票如何開始？怎麼玩股票？](#)

[股東權益報酬率ROE是什麼？公式為何？如何用 ROE 選股？](#)

[投資報酬率ROI是什麼？怎麼算？投報率多少才算高？](#)

[白銀投資方式有哪些？現在買好嗎？台灣白銀去哪裡買？](#)

[最新 20 種低門檻創造被動收入的方法，幫你實現財務自由](#)

[台幣美金符號怎麼打？各國貨幣符號、念法、代號一覽](#)

[PE是什麼？本益比多少合理？如何用本益比估價法算出合理股價](#)

[2022港股交易時間及規則懶人包，一文了解港股開市、休市及玩法](#)

[台股、美股看盤有哪些？股票常用看盤分析交易網站推薦](#)

[財報怎麼看？新手如何進行基本面分析？三分鐘教你快速上手](#)

[債券ETF是什麼？怎麼買？這3大美國債券挑選重點一定要知道](#)