



[PDF Database Document] - BTCC Cryptocurrency Exchange

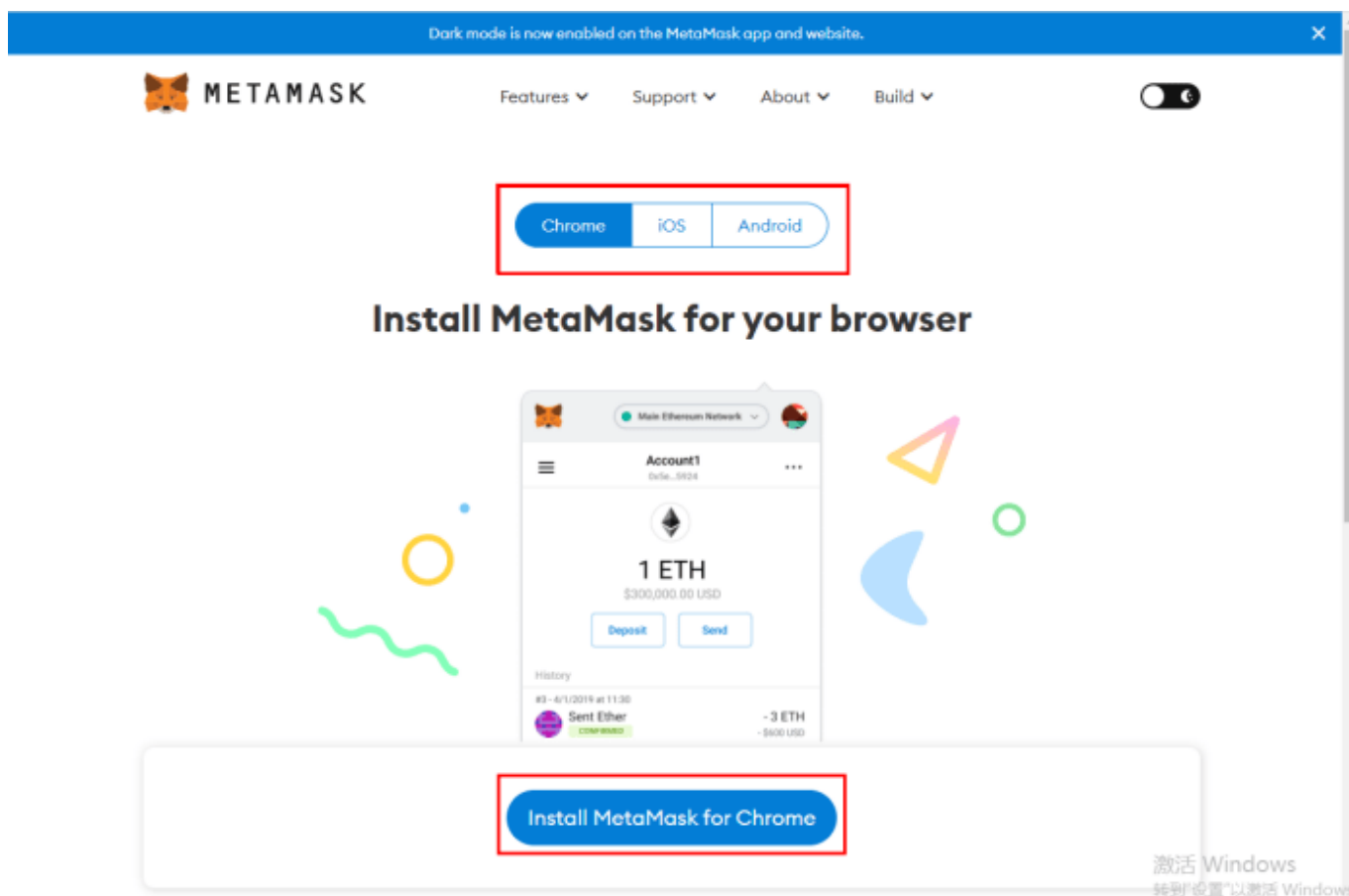
原文：

<https://www.btcc.com/zh-TW/academy/crypto-basics/how-to-get-the-address-to-receive-nft-it-only-takes-3-steps-to-complete>

如何獲得接收 NFT 的地址？僅需3步即可完成

本篇文章將為您介紹最簡單的獲得接收 [NFT](#) 地址的方法，只需三步操作即可完成，讓我們一起來看看吧！

步驟一：下載並安裝小狐狸錢包<https://metamask.io/download/>



下載安裝小狐狸錢包

步驟二：創建你的錢包，按照頁面提示操作即可。在最後一步請保存好你的助記詞，否則錢包丟失將無法找回。



歡迎來到 MetaMask

MetaMask 是以太坊安全身份識別金庫

我們很高興看到你。

開始使用



METAMASK

新來到 MetaMask?



不，我已經有助記詞

Import your existing wallet using a Secret Recovery Phrase

匯入錢包



好，我們開始吧！

這將創建新的錢包與助記詞

創建錢包



Help us improve MetaMask

MetaMask would like to gather usage data to better understand how our users interact with the extension. This data will be used to continually improve the usability and user experience of our product and the Ethereum ecosystem.

MetaMask will..

- ✓ Always allow you to opt-out via Settings
- ✓ Send anonymized click & pageview events
- ✗ **Never** collect keys, addresses, transactions, balances, hashes, or any personal information
- ✗ **Never** collect your full IP address
- ✗ **Never** sell data for profit. Ever!

No Thanks

I Agree

This data is aggregated and is therefore anonymous for the purposes of General Data Protection Regulation (EU) 2016/679. For more information in relation to our privacy practices, please see our [Privacy Policy here](#).



建立密碼

新密碼 (至少8個字元)

確認密碼

☐


I have read and agree to the [使用條款](#)

建立



Secure your wallet

Before getting started, watch this short video to learn about your Secret Recovery Phrase and how to keep your wallet safe.



下一頁

What is a Secret Recovery Phrase?

Your Secret Recovery Phrase is a 12-word phrase that is the "master key" to your wallet and your funds.

How do I save my Secret Recovery Phrase?

- Save in a password manager
- Store in a bank vault
- Store in a safe deposit box
- Write down and store in multiple secret places

Should I share my Secret Recovery Phrase?

Never, ever share your Secret Recovery Phrase, not even with MetaMask!

If someone asks for your recovery phrase they are likely trying to scam you and steal your wallet funds.




METAMASK

< 上一頁

Secret Recovery Phrase

助憶詞將可協助您用最簡單的方式備份帳戶資訊。

警告: 絕對不要洩露您的助憶詞。任何人只要得知助憶詞代表他可以竊取您所有的以太幣和代幣。



轉接為記憶

下一頁

提示:

您可以將密碼管理系統例如 1Password 等軟體儲存助憶詞。

將助憶詞寫在紙上，並保存在安全的場所。若想要更安全，將助憶詞分別寫在不同紙張上並存放在不同的地方。

絕對不要忘記您的助憶詞。

下載助憶詞文字檔案，並安全的保存在有加密功能的外接硬碟或其他儲存裝置。

Secret Recovery Phrase

助憶詞將可協助您用最簡單的方式備份帳戶資訊。

警告: 絕對不要洩漏您的助憶詞。任何人只要得知助憶詞代表他可以竊取您所有的以太幣和代幣。

drop nephew spy tomorrow avocado
free robot market reduce drift begin
engine

轉回舊視窗

下一頁

提示:

您可以用密碼管理系统例如
iPassword 等軟體儲存助憶詞。

將助憶詞寫在紙上，並保存在安全的場所。若想要更安全，將助憶詞分別寫在不同紙張上並存放在不同的地方。

絕對不要忘記您的助憶詞。

下載助憶詞文字檔案，並安全的保存在有加密功能的外接硬碟或其他儲存裝置。



恭喜

你通通搞定了 - 安全存放助憶詞，這是你的責任！

安全儲存的小秘訣

- 在多處儲存備份。
- 不要分享此助憶詞給任何人。
- 小心網路釣魚！ MetaMask 永遠不會主動詢問你的助憶詞。
- 如果你要再次備份助憶詞，可至設定 -> 安全。
- If you ever have questions or see something fishy, contact our support [這裡](#)。

*MetaMask 無法重現你的助憶詞。瞭解更多 [深入瞭解](#)。

搞定了

步驟三：添加matic（Polygon）網絡

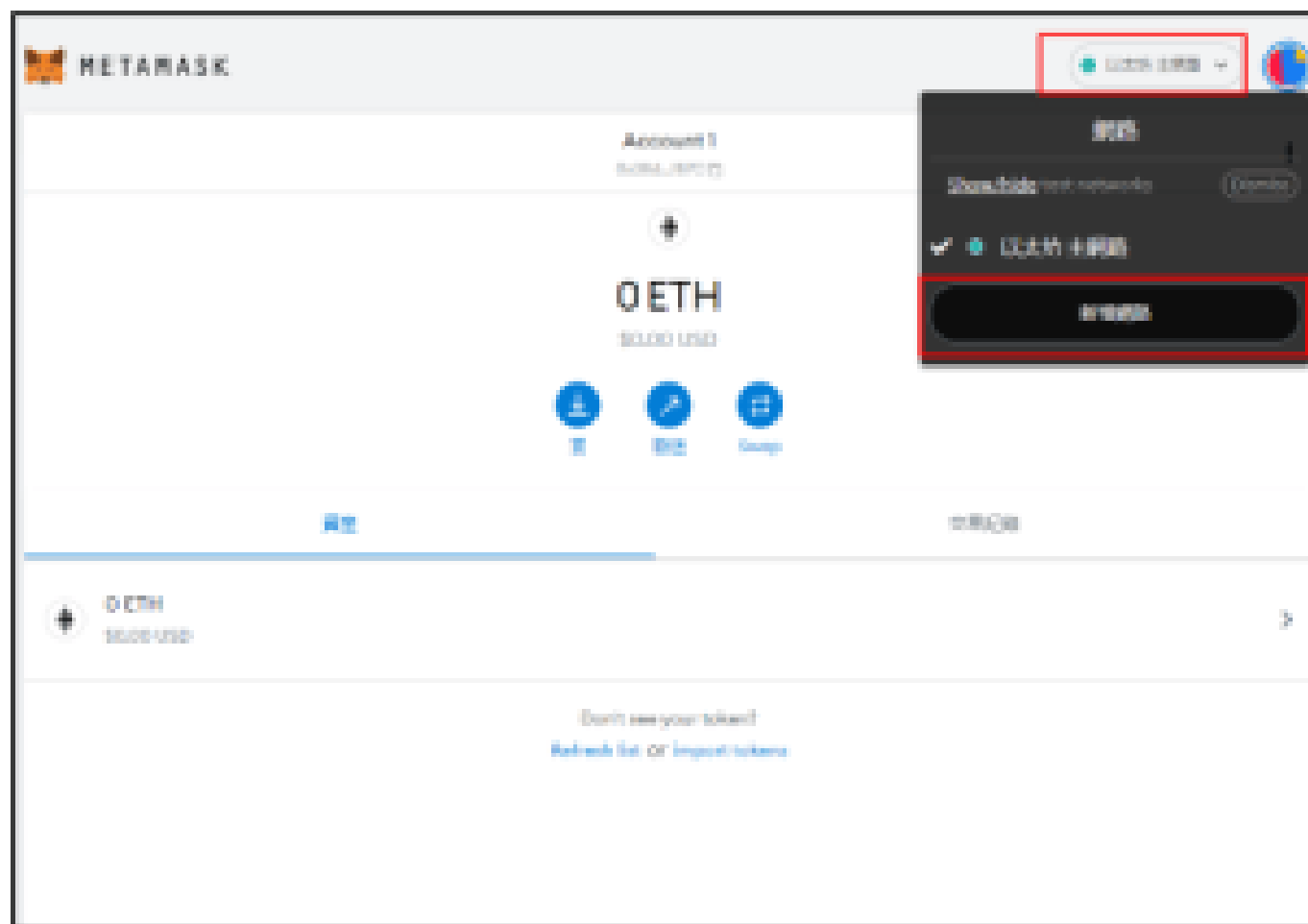
稍後需要用到的參數設定如下：

Network Name :Polygon Mainnet

New RPC URL :https://rpc-mainnet.maticvigil.com

ChainID :137

Symbol :MATIC



設定

Search in settings

一般

通知

Contexts

安全及隱私

Alerts

網路

Experimental

鏈路

網路 > Add a network

A nodeless network provider can be shown the state of the blockchain and record your network activity. Only add custom networks you trust.

網路名稱

Polygon Hologram

網路RPC位址

<https://rpc-mainnet.maticvigil.com>

幣別代碼

MATIC

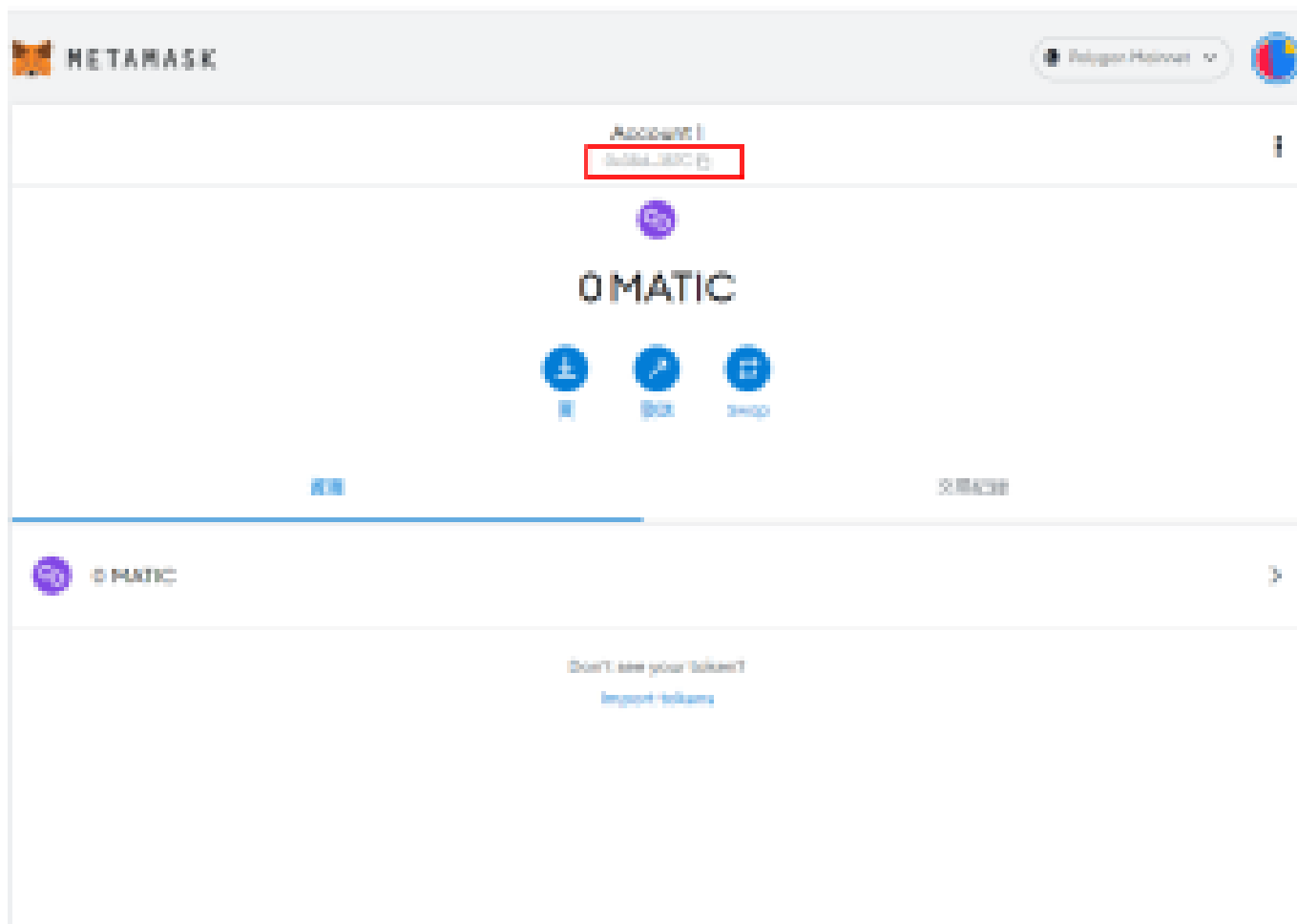
網路貨幣符號 (Optional)

<https://explorer.matic.network>

取消

儲存

完成參數設定后，把紅框中的地址複製給我們就好啦！我們將把nft發送到你的錢包中。



最後，恭喜你擁有了一個很好用的小狐狸錢包，他可以幫助你儲存比特幣，以太坊等加密貨幣，應用于很多區塊鏈項目和玩法中。

更多好玩的等你探索！